


テレビ通訳機の予約簿利用マニュアル(スマホ版)

①アプリのダウンロード(無料)



The screenshot shows the Google Sheets app page on the App Store. At the top is the app icon (a green document with a white grid) and the title "Google スプレッドシート" by Google LLC. Below this are statistics: 17万件の評価 (170,000 reviews), a 4.5-star rating (★★★★☆), an age rating of 4+, a #6 ranking in the Productivity category, and a size of 296.5 MB. The page features three main promotional cards: "Keep your spreadsheets secure" with a cloud icon, "Create anywhere, anytime — even offline" with a tablet showing a "Finance Report", and "Edit and share multiple file types" with a smartphone showing a grid of app icons. At the bottom, it says "iPadおよびiPhone App" and "Google LLC デベロッパ".

Google スプレッドシート
Google LLC

17万件の評価
4.5
★★★★☆

年齢
4+
歳

チャート
#6
仕事効率化

デベロッパ
Google LLC

言語
JA
その他 75 言語

サイズ
296.5
MB

Keep your spreadsheets secure

Create anywhere, anytime — even offline

Edit and share multiple file types

Stay on top of your work

iPadおよびiPhone App

Google スプレッドシート アプリでは、スプレッドシートの作成、編集、共同編集が可能です。このアプリには次のような特長があります。

Google LLC
デベロッパ

②アプリを起動し、ログイン



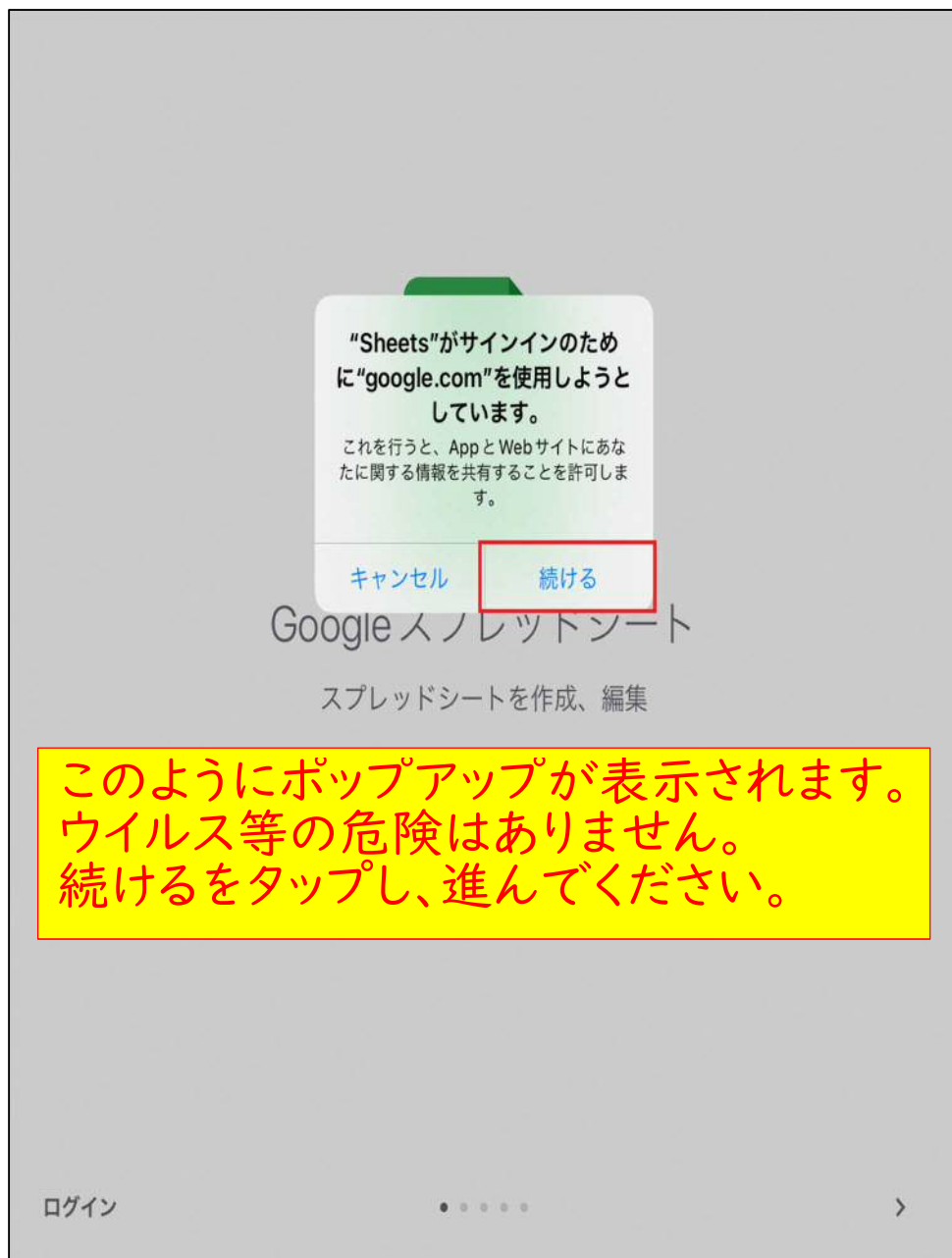
The screenshot shows the Google Sheets app splash screen. It features the large green app icon at the top, followed by the text "Google スプレッドシート" and "スプレッドシートを作成、編集". At the bottom, there is a yellow rectangular button with the text "左下ログインボタンをタップする。" (Tap the login button in the bottom left corner.). Below the button is a "ログイン" (Login) button and a series of dots indicating a sequence of screens, with a right arrow at the end.

Google スプレッドシート
スプレッドシートを作成、編集

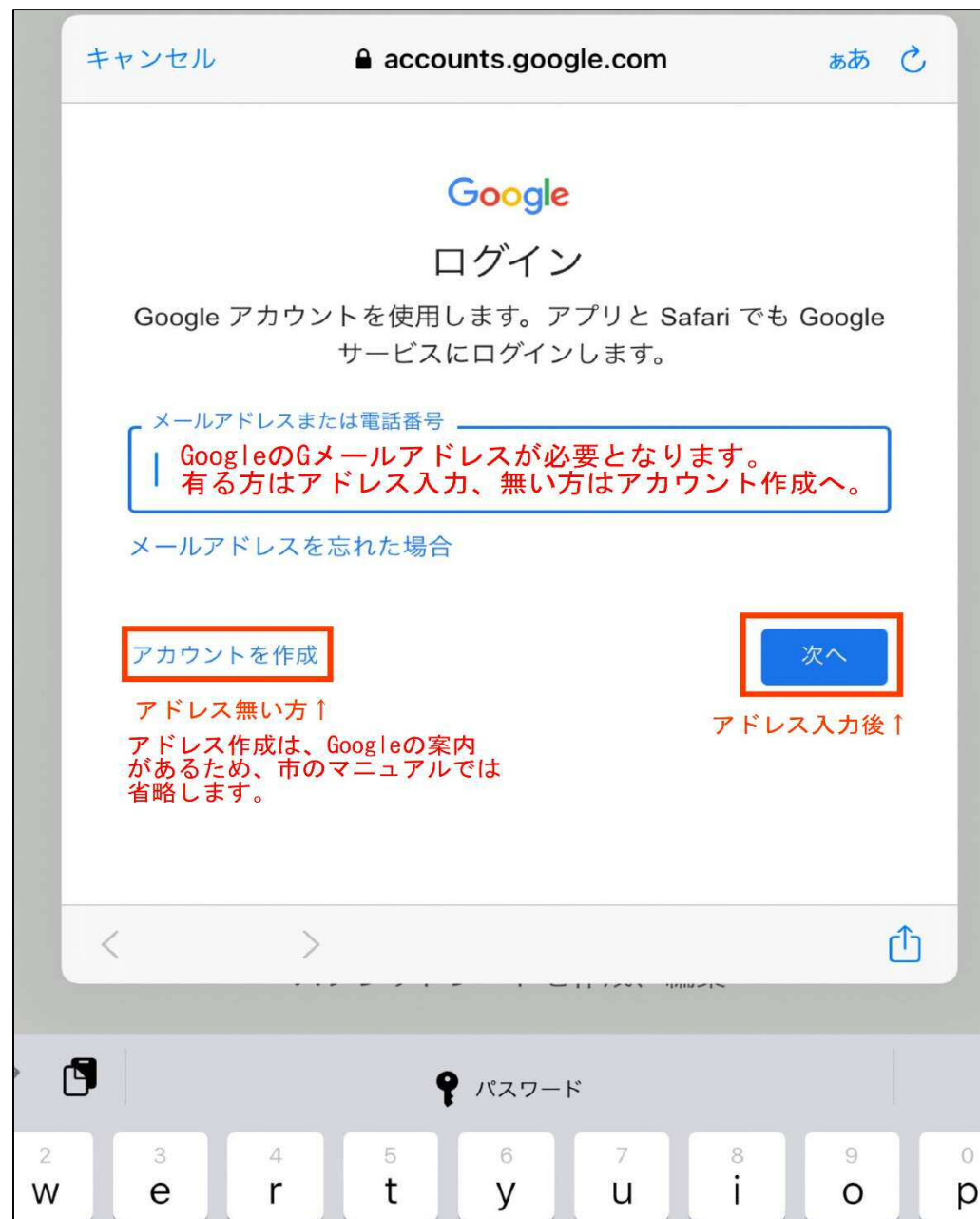
左下ログインボタンをタップする。

ログイン

③ログインを進める。



④Google にログインする。



⑤Google へログイン(続き)

accounts.google.com

Google

自治デザイン課

◯@gmail.com

続行するには、まず本人確認を行ってください

パスワードを入力

☐ パスワードを表示する

パスワードをお忘れの場合

次へ

パスワード入力後タップ↑

⑥ログイン後、アプリが起動する。

スプレッドシートを検索

フラインでも作業を継続

フライン中でもこのデバイスで新規ファイルの作成や、最近使用したファイルの閲覧と編集ができるようになりました。これはスプレッドシートの設定で後から変更できます。

OK

終閲覧 (自分) ↓

テレビ通訳機の利用予約簿 2023年10月11日

ここまで来たら、アプリの利用準備完了です。
続いて、今回編集するスプレッドシートを
このアプリで開いていきます。

11:13 4G 74

Google スプレッドシート
"スプレッドシート" App で開く

開く

← テレビ通訳機の利用予約簿

11月 12月

	A	B	C	D	E
1	テレビ通訳機の利用予約簿 (11月分)				
2	※貸出から返却までを利用日として、利用予定日				
3	※一度の貸出で複数日使用する場合は、貸出日お				
4	日	曜日	通訳機	自治会名	
6	1	水	A	予約	富士見町
7			B	空き	
8	2	木	A	予約	富士見町
9			B	空き	
10	3	金	A	空き	
11			B	空き	
12	4	土	A	空き	
13			B	空き	
14	5	日	A	空き	
15			B	空き	

ああ docs.google.com

⑦ 予約簿を開く。

- ・市の QR コード又は URL から、ブラウザ (Safari) で開く。
- ・スマホでは、ブラウザ上で編集出来ません。
※閲覧は可能です。
- ・画面右上の「開く」をタップすると、先ほど準備した“スプレッドシート”アプリが起動します。
- ・アプリ上では、編集が可能となります。
- ・編集方法は、別紙マニュアル参照